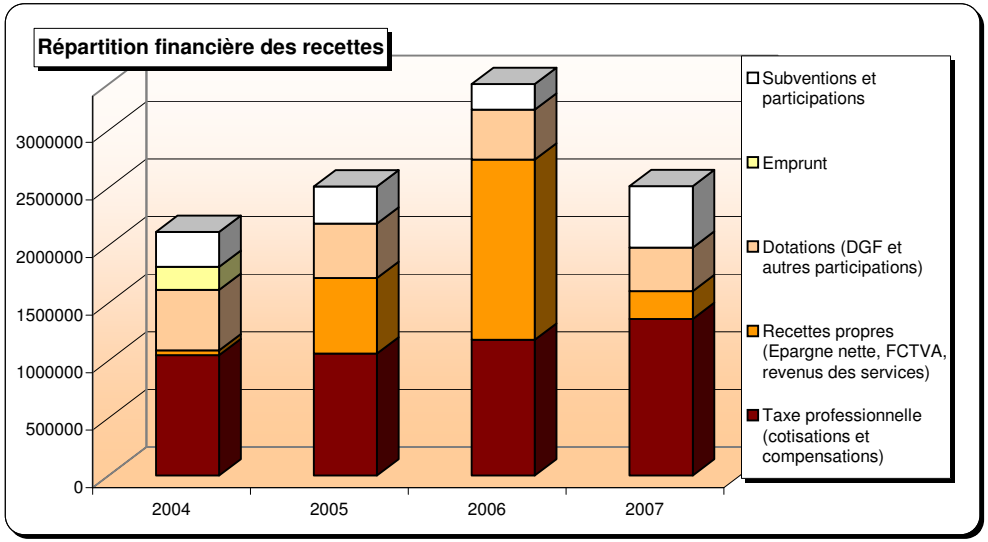
Répartition financière des recettes
3000000
2500000
2000000
1500000
1000000
500000
0
2004
2005
2006
2007
Subventions et participations
Emprunt
Dotations (DGF et autres participations)
Recettes propres (Epargne nette, FCTVA, revenus des services)
Taxe professionnelle (cotisations et compensations)

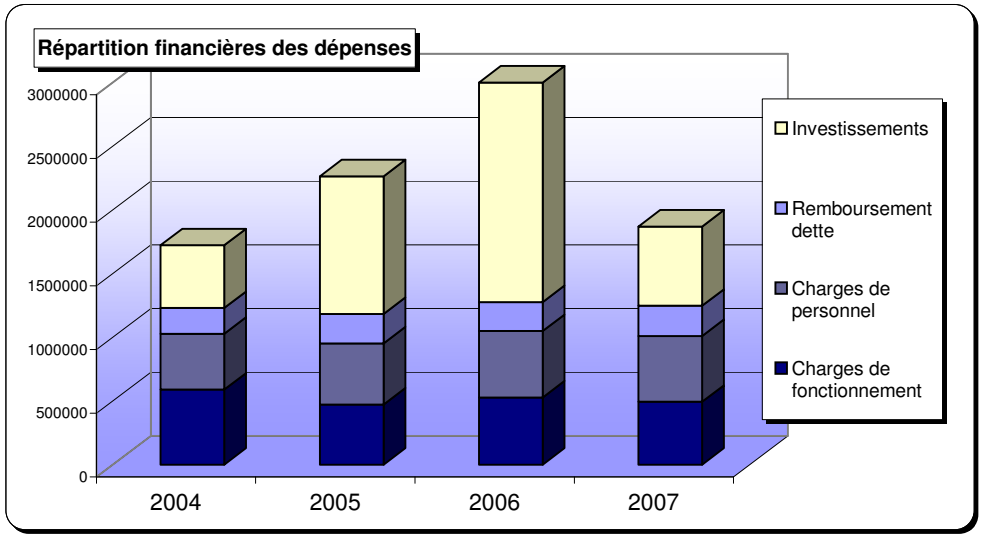
Répartition financières des dépenses
3000000
2500000
2000000
1500000
1000000
500000
0
2004
2005
2006
2007
Investissements
Remboursement dette
Charges de personnel
Charges de fonctionnement

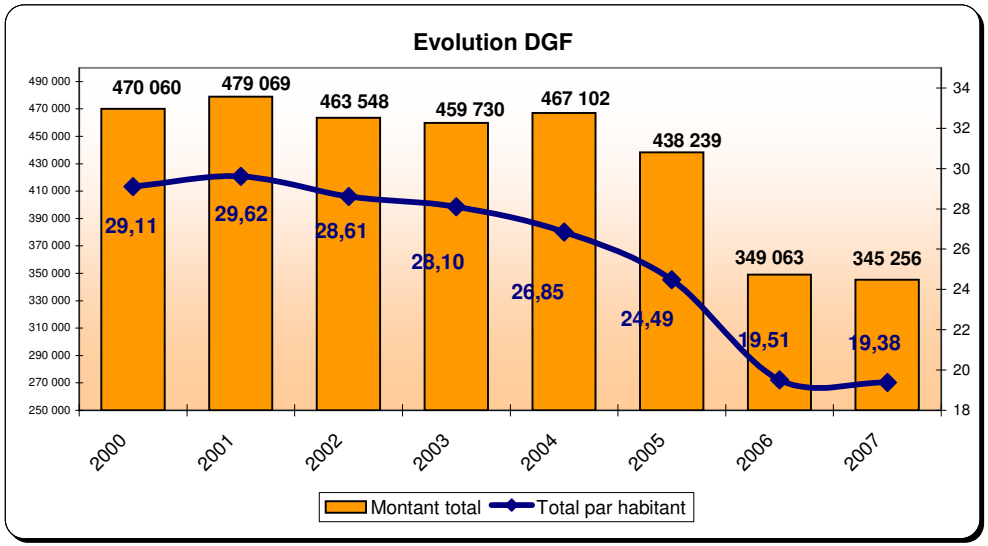
Evolution DGF
470 060
479 069
463 548
459 730
467 102
438 239
349 063
345 256
29,11
29,62
28,61
28,10
26,85
24,49
19,51
19,38
2000
2001
2002
2003
2004
2005
2006
2007
Montant total
Total par habitant

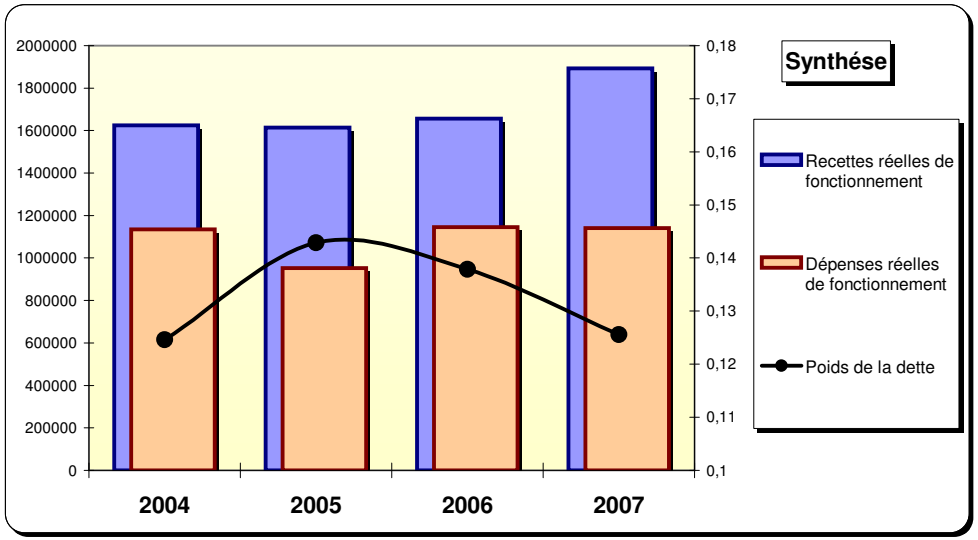
Synthése
2004
2005
2006
2007
Recettes réelles de fonctionnement
Dépenses réelles de fonctionnement
Poids de la dette